

# Gasoline (Benzin)

Gasoline zum Betreiben von Fabricator und Power Generator



Für [Gasoline](#) benötigt man [Öl](#) und [Hide](#).









Diese beiden Zutaten gehören dann in den  [Refining Forge](#) oder [Industrieschmelzofen](#).  
Nach einer kurzen Zeit bekommt Ihr dann [Gasoline \(Benzin\)](#)

Typ	Ressourcen, Verbrauchsmaterial
Max. Stapelbar	100
Gewicht	0.1
Zutaten	5x  ( <a href="#">Hide</a> ) 3x  ( <a href="#">Oil</a> )
Benötigt / Hergestellt in	 <a href="#">Schmelzofen</a>  <a href="#">Industrieschmelzofen</a>

**Für folgende Bauteile wird [Gasoline \(Benzin\)](#) zum betrieb benötigt:**

-  [Fabricator \(Drehmaschine\)](#)
-  [Electrical Generator \(Stromgenerator\)](#)
-  [Industrial Grill \(Industriegrill\)](#)
-  [Chemistry Bench \(Labortisch\)](#)
-  [Industrial Forge \(Industrieschmelzofen\)](#)
-  [Industrial Cooker \(Industrieherd\)](#)

## Folgende Brenndauer hat **Gasoline (Benzin)** in verschiedenen Bauteilen:

Bauteil:	1 x  <a href="#">Gasoline (Benzin)</a> :	100 x  <a href="#">Gasoline (Benzin)</a>
 <a href="#">Chemistry Bench (Labortisch)</a>	15 Minuten	1 Tag 1 Stunde
 <a href="#">Electrical Generator (Stromgenerator)</a>	1 Stunde	4 Tage 4 Stunden
 <a href="#">Fabricator (Drehmaschine)</a>	15 Minuten	1 Tag 1 Stunde
 <a href="#">Industrial Cooker (Industrieherd)</a>	15 Minuten	1 Tag 1 Stunde
 <a href="#">Industrial Forge (Industrieschmelzofen)</a>	15 Minuten	1 Tag 1 Stunde
 <a href="#">Industrial Grill (Industriegrill)</a>	20 Minuten	1 Tag 9 Stunde 20 Minuten

## Admin Command / Cheat:

[Spoiler anzeigen](#)