




Wooden Trapdoor (Holzfalltür)

Die hölzerne Falltür für das Dach mit Rahmen.



Die Falltür kann in Dachteilen mit Luken eingesetzt und anschließend verschlossen oder mit einem Pin versehen werden.

Typ	Bauteile
Benötigtes Level	20
Punkte zum Erlernen	6
XP pro Herstellung	2.4
Gewicht	4.0
Haltbarkeit	6.250
Einmalige Benutzung	nein
Voraussetzungen	 Holzdach mit Luke
Schaltet frei	 Verstärkte Falltür  Metallfalltür
Zutaten	20x  Holz 7x  Stroh 4x  Faser
Hergestellt in	Spielerinventar

Admin Command / Cheat:

[Spoiler anzeigen](#)

Folgende Tiere können diese Struktur nicht beschädigen:

[Araneo \(Spinne\)](#)

[Carbonemys](#)

[Coelacanth](#)

[Compy](#)

[Dilophosaur](#)

[Dodo](#)

[Dung Beetle](#)

[Kairuku](#)

[Mesopithecus](#)

[Onyc \(Fledermaus\)](#)

[Oviraptor](#)

[Pachy](#)

[Parasaur](#)

[Phiomia](#)

[Piranha](#)

[Titanomyrma](#)